

SOSIALISASI GOOGLE SCHOLAR TELKOM UNIVERSITY



Direktorat PuTi - Telkom University

DAFTAR ISI

1.	Kaitan Webometrics dengan Google Scholar	3
a.	Penjelasan Singkat Webometrics	3
b.	Requirement Penilaian Webometrics.....	3
2.	Standarisasi Profile Google Scholar	3
3.	Masalah Google Scholar: Akun Bertanda	4
a.	Artikel Berbintang (5*)	4
b.	Artikel Duplikat (10)	4
c.	Solusi Masalah Artikel Berbintang dan Bercoret	5
4.	Masalah Google Scholar: Mencantumkan Artikel Orang Lain	7
a.	Menonaktifkan Auto Update	7
b.	Menambah atau Mengubah Nama Auhtor	8
c.	Menghapus Artikel Milik Orang Lain	10
5.	Masalah Google Scholar: Duplikat Akun	12
a.	Melakukan Migrasi Akun Google Scholar.....	12
b.	Menghapus Akun Google Scholar	13
6.	Masalah Google Scholar: Akun Jurnal	15

GOOGLE SCHOLAR

1. Kaitan Webometrics dengan Google Scholar

a. Penjelasan Singkat Webometrics

Webometrics merupakan sistem pemeringkatan berbasis website terhadap Perguruan Tinggi se-dunia. Webometrics menggunakan Visibility impact, Openness sebagai kriteria penilaian. Berikut penjelasan singkatnya:

- **Visibility Impact** adalah kualitas konten dengan menghitung semua external links yang diterima oleh webdomain Universitas dari pihak ketiga.
- **Transparency (Openness)** merupakan jumlah sitasi dari data 310 profil (kecuali 30 profil teratas) yang online/open (bisa diakses secara terbuka) di bawah domain website universitas (*telkomuniversity.ac.id) yang terdeteksi oleh Google Scholar.

b. Requirement Penilaian Webometrics

- Menggunakan domain alamat email yang berafiliasi dengan universitas (telkomuniversity).
- Data yang di kumpulkan untuk pemeringkatan webometrics sebanyak 310 profil teratas yang akan di nilai. Untuk 30 akun teratas akan dikecualikan
- Profil non-individu (jurnal, departemen, grup, konferensi) jika termasuk ke dalam 310 profil teratas. Maka akan dikecualikan dari penilaian webometrics (jumlah kutipan sama dengan nol)
- Jika beberapa profil penulis yang bukan milik Universitas ditambahkan dengan sengaja untuk meningkatkan peringkatnya, institusi tersebut akan DIKECUALIKAN dari peringkat.
- Periode penilaian webometrics selama bulan Desember - Januari dan Juni – Juli

Google Scholar untuk meningkatkan webometrics yaitu pada sisi **Openness**. Google Scholar merupakan tempat bagi dosen maupun peneliti untuk mempublikasikan karya ilmiah baik yang berupa jurnal, prosiding, maupun buku. Dengan memublikasikan karya ilmiah melalui Google Scholar seorang dosen akan dikenal kepakarannya dan dirujuk karya-karyanya oleh peneliti yang lain. Secara tidak langsung kondisi ini akan **menaikkan peringkat Webometric**, khususnya untuk kriteria **openness**.

2. Standarisasi Profile Google Scholar

Berdasarkan informasi terbaru pada website Webometrics (JANUARY 2023 (version 15.2)), terdapat ketentuan baru untuk pengaturan profil Google Scholar. Berikut beberapa standar Profile Google Scholar yang wajib disesuaikan:

a. Penulisan Nama

Untuk menstandarkan profil Google Scholar, dengan penulisan nama profil menggunakan nama lengkap tanpa gelar depan dan belakang.

b. Email

Untuk alamat email harus terverifikasi dengan domain kampus yaitu @telkomuniversity.ac.id.

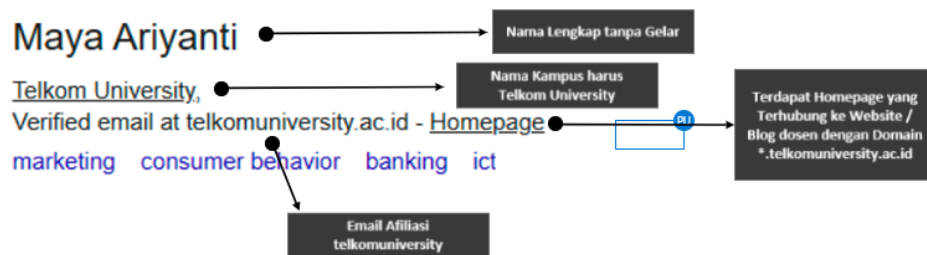
c. Nama Kampus

Untuk nama universitas menggunakan nama universitas resmi yaitu Telkom University dan posisinya harus paling depan. Jika ingin menambahkan prodi, fakultas, atau info lainnya dapat dicantumkan setelah nama Universitas.

d. Link Homepage

Setiap profile harus mencantumkan link homepage yang terafiliasi dengan website domain @telkomuniversity.ac.id.

Berikut contoh profile Google Scholar yang sesuai standar:



3. Masalah Google Scholar: Akun Bertanda

a. Artikel Berbintang (5*)

Tanda bintang yang ada disamping angka sitasi berarti artikel tersebut memiliki masalah saat penginputannya. Misalnya karena dilakukan merge antara artikel satu dan lainnya. Hal ini **diperbolehkan**, namun perlu diperhatikan pada saat melakukan merge seluruh data yang ada pada artikel-artikel tersebut haruslah sama, misalnya penulisan judul artikel, nama-nama penulis, tahun terbit, nama penerbit, dan sebagainya. Semua data-data tersebut harus sesuai sehingga Google Scholar tidak akan memberi tanda * pada angka sitasinya.

b. Artikel Duplikat (10)

Pemberian garis coret pada angka sitasi berarti bahwa ada 2 artikel dengan judul yang sama terdapat pada akun pemilik atau dalam artian terdapat artikel ganda pada satu akun. Google Scholar hanya akan menghitung 1 judul artikel yang memiliki jumlah sitasi terbanyak dan yang lainnya akan diabaikan. Sehingga pemilik akun perlu menggabungkan kedua artikel tersebut atau dapat juga menghapus salah satu judul artikel yang memiliki 2 judul yang sama tersebut.


c. Solusi Masalah Artikel Berbintang dan Bercoret

Untuk melihat video panduan penyelesaian masalah berbintang dan bercoret dapat diakses pada link berikut:


<https://it.telkomuniversity.ac.id/blog/memperbaiki-artikel-duplikat-dan-bertanda-pada-google-scholar/>

Berikut penjelasan langkah – langkah yang dapat diikuti untuk menyelesaikan masalah **berbintang**:

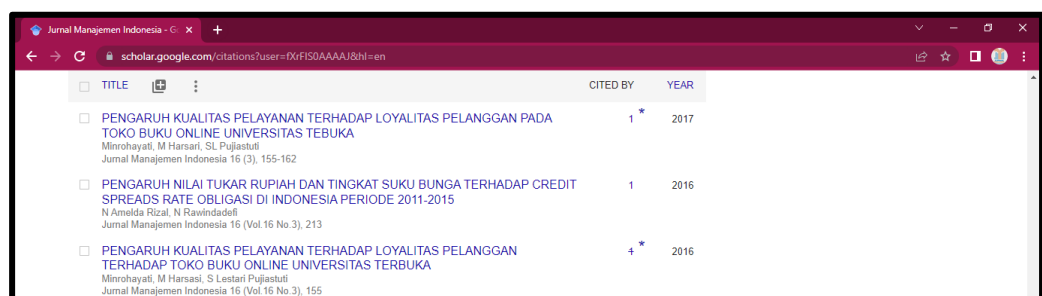
- Masuk ke halaman <https://scholar.google.com/>
- Kemudian Klik Sign in dan lakukan Sign in dengan akun Anda



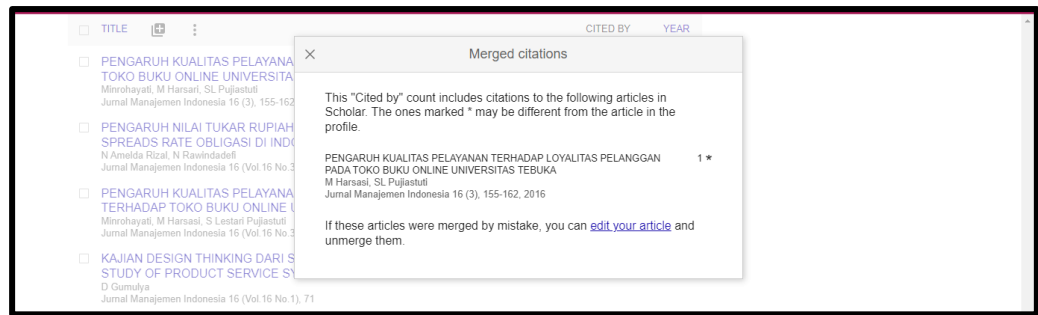
- Pada halaman utama, klik menu My Profile



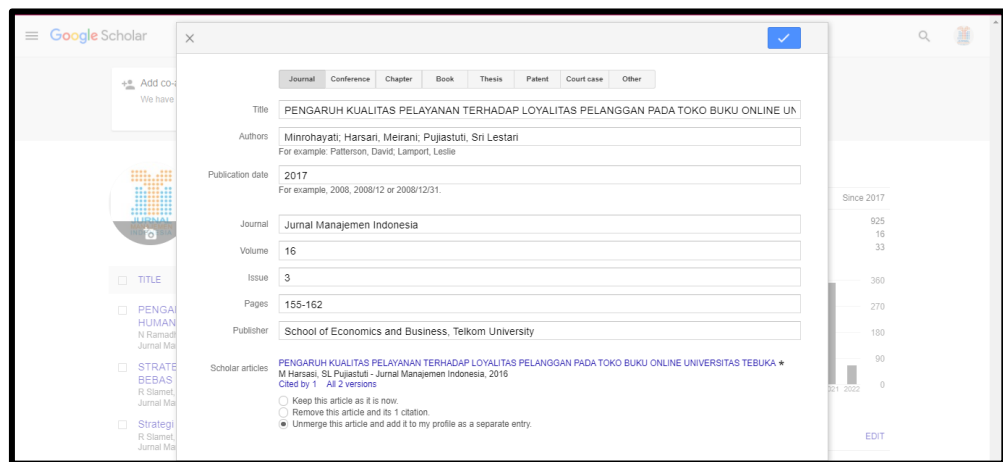
- Kemudian pilih artikel yang memiliki tanda berbintang pada sitasinya



- Klik pada tanda berbintang, lalu pilih **Edit Your Article**



- Kemudian klik pada ***Unmerge this Article and add it to my profile as a separate entry***



- Sesuaikan detail data artikel yang dimerge satu sama lain agar kesalahan tidak terdeteksi lagi. Jika sudah, klik tanda centang pada bagian atas kanan.
- Jangan lupa direfresh agar artikel terupdate



Untuk melakukan merge artikel, perhatikan hal - hal berikut ini:

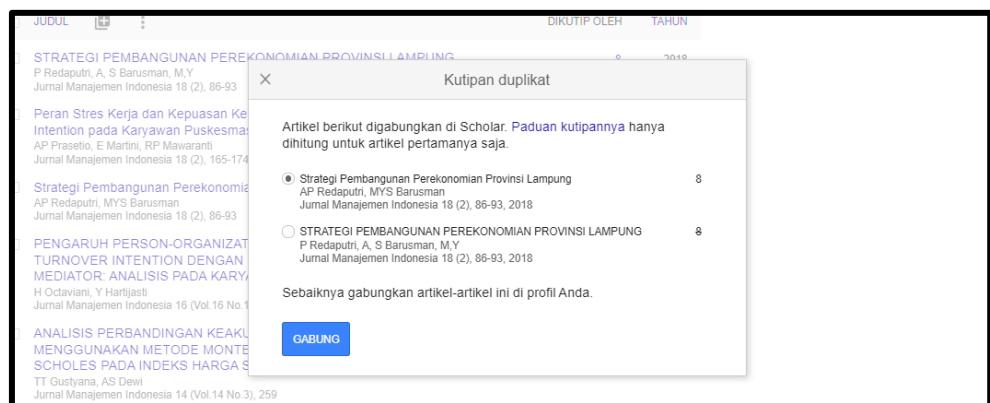
- Judul artikel harus sama dengan artikel – artikel yang akan di-merge
- Jika ada penerbit, maka tuliskan nama penerbit yang sama
- Jika ada kota penerbit, tuliskan kota penerbit yang sama
- Pastikan data artikel lainnya juga disesuaikan

Untuk mengatasi permasalahan **sitasi bertanda coret** (contoh: 5) atau artikel duplikat, berikut langkah - langkah yang dapat dilakukan:

- Cek artikel yang terdapat tanda coret pada angka sitasinya (contoh: 8)

JUDUL	DIKUTIP OLEH	TAHUN
<input type="checkbox"/> STRATEGI PEMBANGUNAN PEREKONOMIAN PROVINSI LAMPUNG P Redaputri, A, S Barusman, M,Y Jurnal Manajemen Indonesia 18 (2), 86-93	8	2018
<input type="checkbox"/> Peran Stres Kerja dan Kepuasan Kerja Karyawan dalam Pengelolaan Tingkat Turnover Intention pada Karyawan Puskesmas Jasinga, Bogor AP Prasetyo, E Martini, RP Mawaranti Jurnal Manajemen Indonesia 18 (2), 165-174	8	2018
<input type="checkbox"/> Strategi Pembangunan Perekonomian Provinsi Lampung AP Redaputri, MYS Barusman Jurnal Manajemen Indonesia 18 (2), 86-93	8	2018

- Klik pada angka sitasinya. Jika sudah muncul pop up artikel duplikatnya, klik pada tombol **Gabung** untuk menggabungkan kedua artikel dan menghapus duplikatnya.



- Refresh halaman google scholar kemudian pastikan artikel tadi sudah tidak ada

4. Masalah Google Scholar: Mencantumkan Artikel Orang Lain

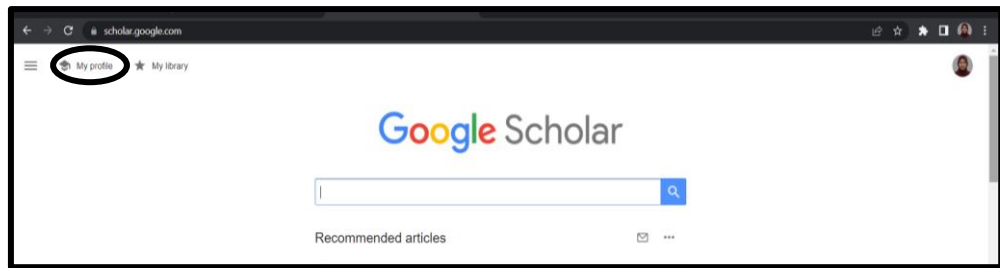
Mencantumkan sebuah artikel ke dalam akun pribadi dimana akun tersebut tidak merupakan penulis ataupun author dari artikel tersebut. Ada beberapa solusi untuk menyelesaikan masalah tersebut yaitu:

a. Menonaktifkan Auto Update

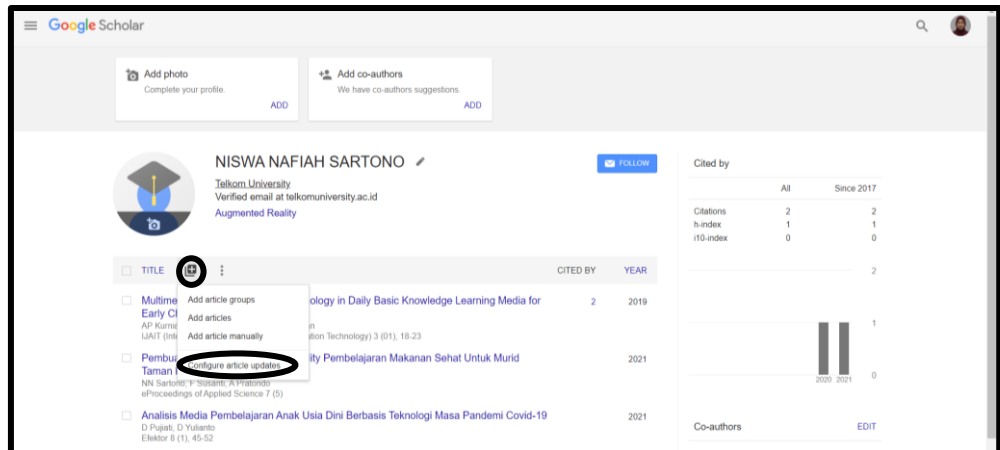
Untuk melihat video panduan menonaktifkan auto update akun google scholar, anda dapat mengakses link berikut: <https://it.telkomuniversity.ac.id/blog/menonaktifkan-auto-update-artikel-pada-akun-google-scholar/>

Berikut langkah-langkah yang dapat diikuti untuk menghapus akun google scholar:

- Sign in akun scholar, lalu klik **my profile**.



- Klik tombol “+” sebelah title lalu pilih **“Configure article updates”**



- Pilih **“Don't automatically update my profile. Send me email to review and confirm updates”** lalu klik **“Update settings”**




b. Menambah atau Mengubah Nama Auhtor

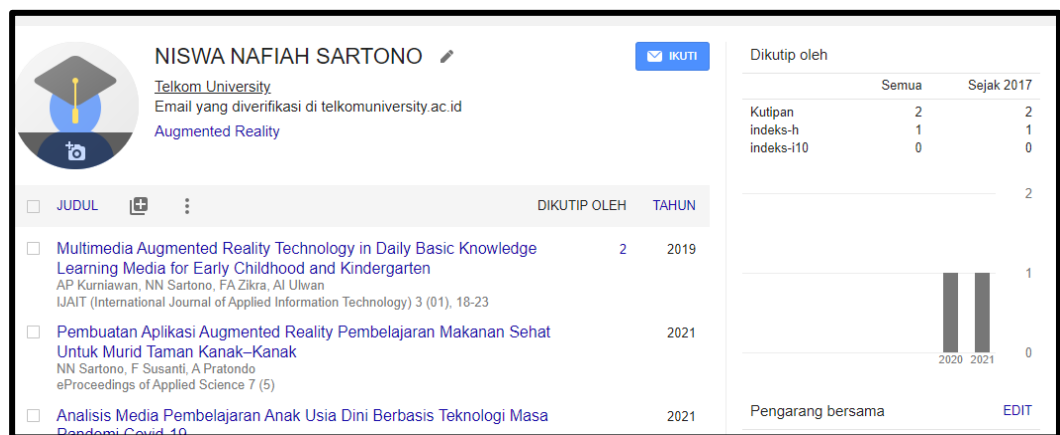
Untuk melihat video panduan mengubah atau menambahkan nama author di google scholar, anda dapat mengakses link berikut:

<https://it.telkomuniversity.ac.id/blog/menambah-dan-mengganti-nama-author-pada-akun-google-scholar/>

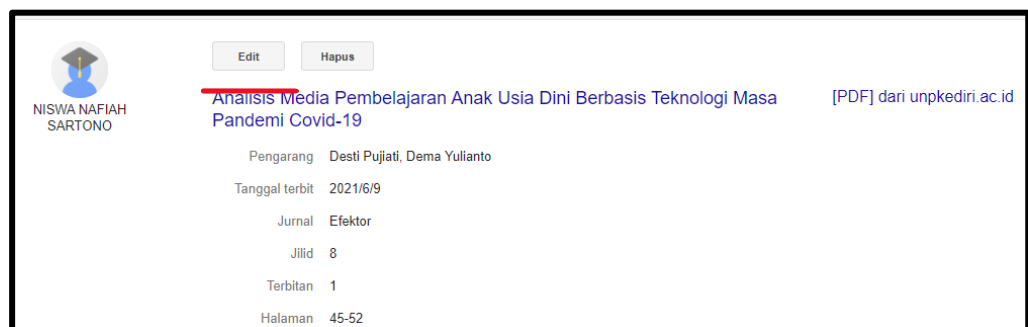
- Buka link <https://scholar.google.com/>
- Pastikan Anda sudah log in ke akun Anda.
- Klik **Profil Saya/My Profile**



- Halaman **Profile Saya/My Profile** akan menampilkan halaman seperti gambar dibawah ini



- Pilih artikel yang akan di edit auhtornya lalu klik **Edit**



- Pilih pada menu pengarang kemudian ganti atau ubah nama pengarang. Setelah itu klik tanda **ceklis** pada bagian pojok kanan atas

Formulir untuk menambahkan artikel baru ke profil Google Scholar. Tab 'Jurnal' dipilih.


Kategori	Jurnal	Konferensi	Bab	Buku	Tesis	Paten	Kasus pengadilan	Lainnya
Judul	Analisis Media Pembelajaran Anak Usia Dini Berbasis Teknologi Masa Pandemi Covid-19							
Pengarang	Pujiati, Desti, Yulianto, Dema <small>Contoh: Patterson, David; Lampert, Leslie</small>							
Tanggal terbit	2021/6/9 <small>Misalnya, 2008, 2008/12, atau 2008/12/31.</small>							
Jurnal	Efektor							

c. Menghapus Artikel Milik Orang Lain


Untuk melihat video panduan menghapus artikel milik orang lain di google scholar, anda dapat mengakses link berikut:

<https://it.telkomuniversity.ac.id/blog/menghapus-artikel-milik-oranglain-pada-akun-google-scholar/>

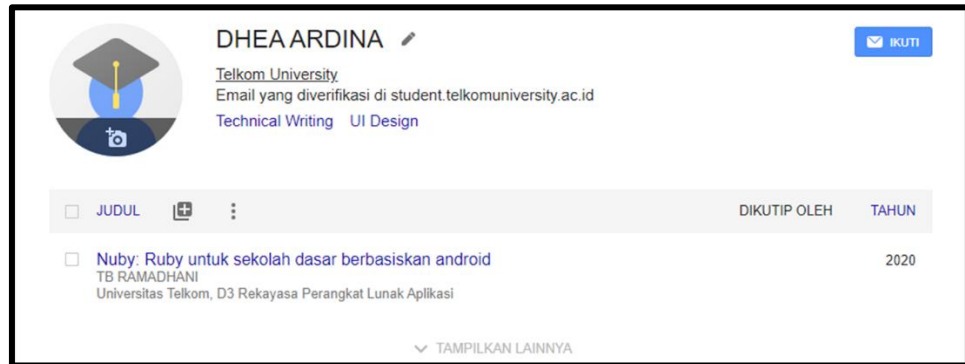
- Buka link <https://scholar.google.com/>
- Pastikan Anda sudah log in ke akun Anda



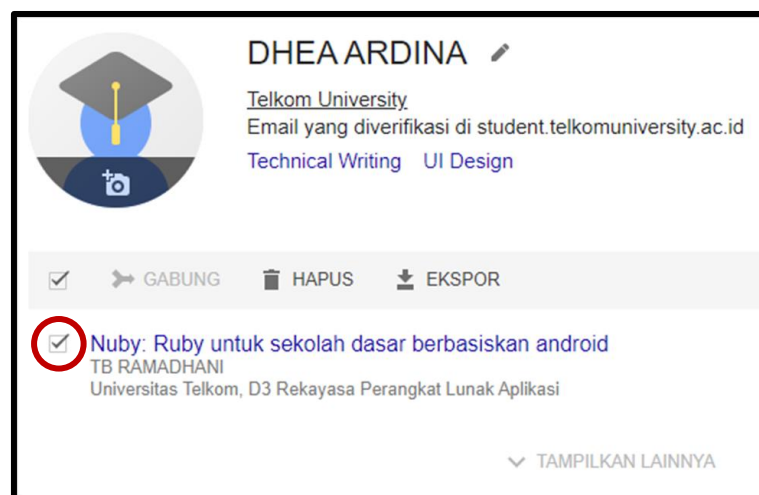
- Klik **Profil Saya/My Profile**



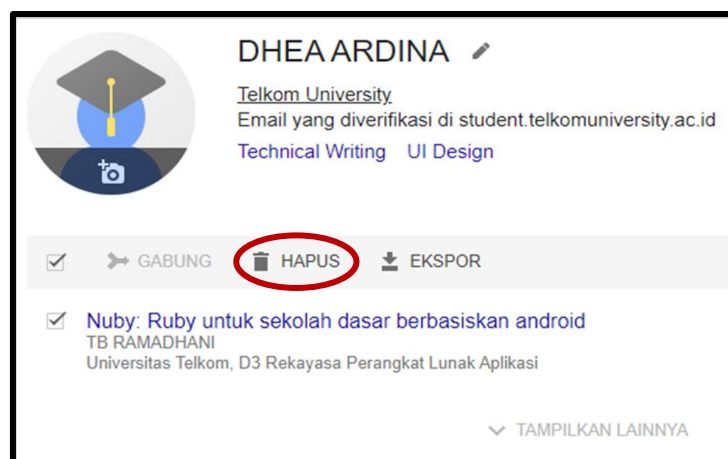
- Halaman **Profile Saya/My Profile** akan menampilkan halaman seperti gambar dibawah ini



- Centang checkbox disamping judul artikel yang ingin dihapus



- Setelah itu, klik tombol **hapus**



- Lakukan refresh dan pastikan artikel yang dihapus sudah tidak ada di list artikel Anda.

5. Masalah Google Scholar: Duplikat Akun

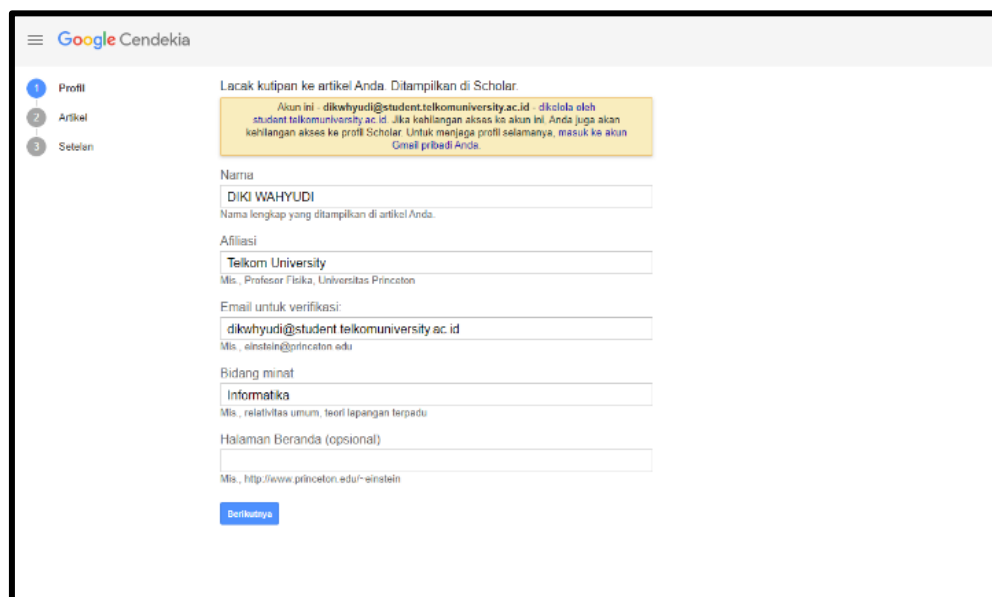
Duplikat akun merupakan salah satu masalah dimana terdapat dua atau lebih akun yang memiliki nama, afiliasi, dan artikel yang sama. Berikut beberapa solusi yang dapat dilakukan untuk mengatasi masalah duplikat akun:

a. Melakukan Migrasi Akun Google Scholar

Untuk melihat video panduan cara migrasi akun google scholar, anda dapat mengakses link berikut: <https://it.telkomuniversity.ac.id/blog/panduan-migrasi-akun-google-scholar/>

Berikut langkah-langkah yang dapat diikuti untuk migrasi akun google scholar

- Sign in akun scholar, lalu klik Profil Saya.
- Pilih menu Profil Saya pada bagian pojok kiri atas, maka akan menampilkan seperti pada gambar di bawah ini. Kemudian isi data profile sesuai dengan yang dibutuhkan.



Google Cendekia

1 Profil
2 Artikel
3 Selesai

Lacak kutipan ke artikel Anda. Ditampilkan di Scholar.

Akun ini dikwhyudi@student.telkomuniversity.ac.id dikelola oleh student.telkomuniversity.ac.id. Jika kehilangan akses ke akun ini, Anda juga akan kehilangan akses ke profil Scholar. Untuk menjaga profil selamanya, masuk ke akun Gmail pribadi Anda.

Nama
DIKI WAHYUDI
Nama lengkap yang ditampilkan di artikel Anda.

Afiliasi
Telkom University
Mis., Profesor Fisika, Universitas Princeton

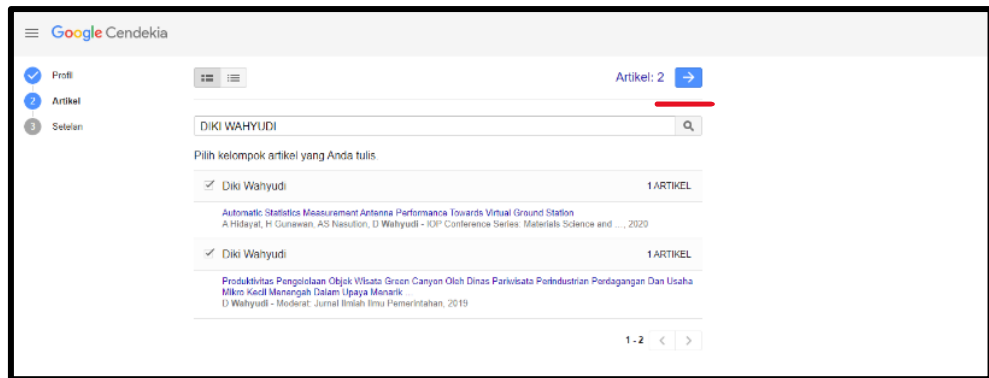
Email untuk verifikasi:
dikwhyudi@student.telkomuniversity.ac.id
Mis., einstein@princeton.edu

Bidang minat
Informatika
Mis., relativitas umum, teori lapangan terpadu

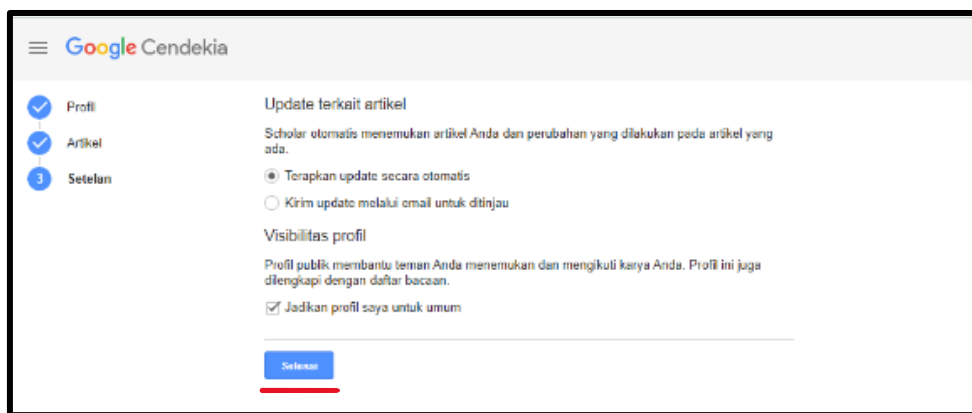
Halaman Beranda (opsional)
Mis., http://www.princeton.edu/~einstein

Berikutnya

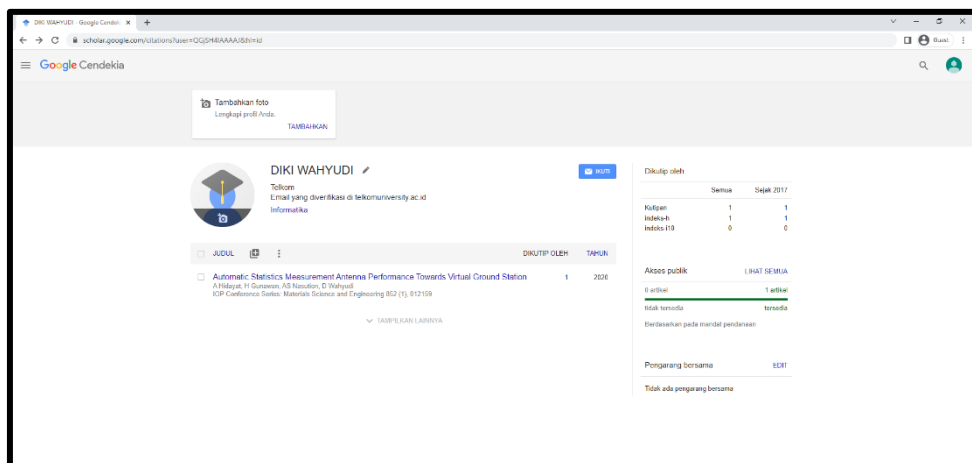
- Kemudian klik **Next/Berikutnya** lalu masuk ke menu Artikel. Pilih artikel yang merupakan artikel Anda dan ingin dimigrasi, lalu klik tombol **next** pada bagian kanan atas.



- Kemudian pilih terapkan update secara otomatis dan ceklis pada Visibilitas Profile



- Setelah selesai, maka akan tampil artikel tersebut pada halaman akun beserta sitasinya seperti gambar berikut. Ketika migrasi, tidak akan mengubah atau menghilangkan jumlah sitasinya.

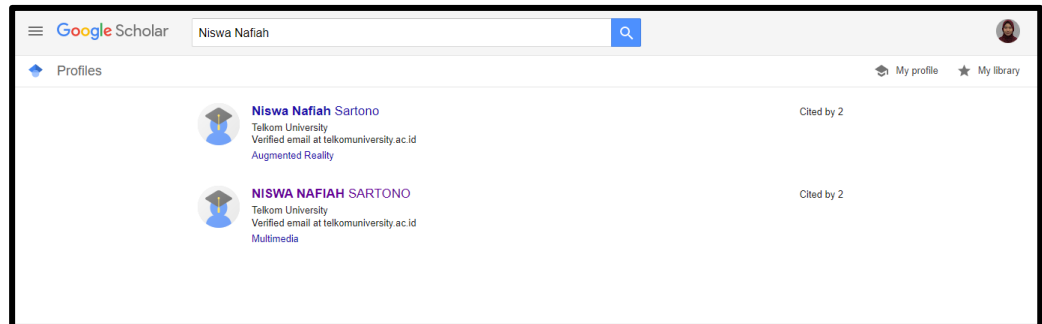


b. Menghapus Akun Google Scholar

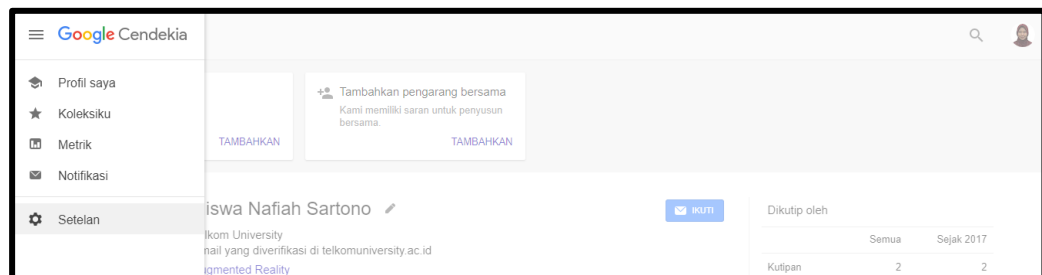
Untuk melihat video panduan cara menghapus akun google scholar, anda dapat mengakses link berikut: <https://it.telkomuniversity.ac.id/blog/menghapus-akun-google-scholar/>

Berikut langkah-langkah yang dapat diikuti untuk menghapus akun google scholar:

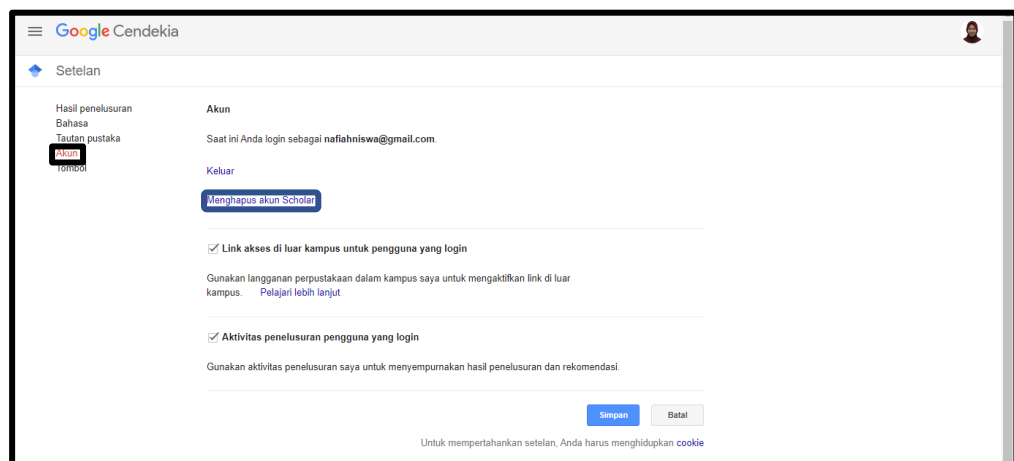
- Jika terdapat dua akun yang sama, maka hapus salah satu akun yang bukan primer



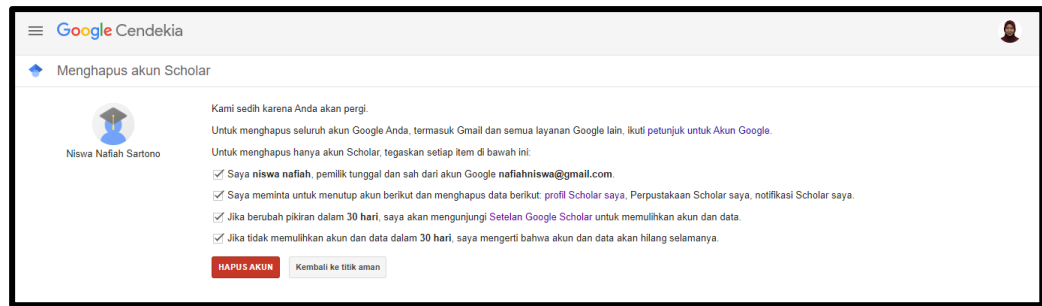
- Masuk ke akun yang ingin dihapus, lalu klik bagian **Setelan/Setting** pada menu bar di kiri



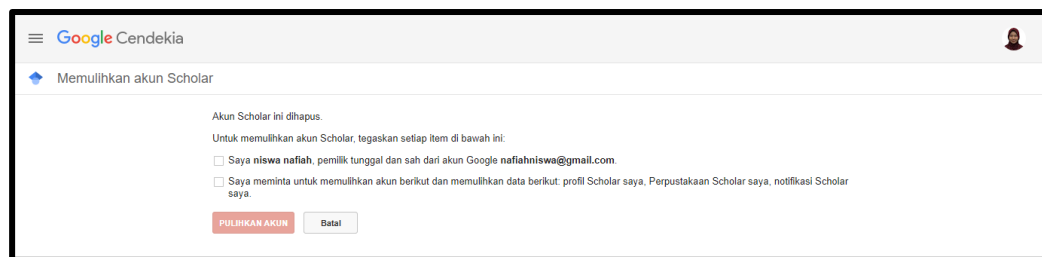
- Pilih menu **Akun** pada pilihan menu settingan, dan pilih **Menghapus akun Scholar**



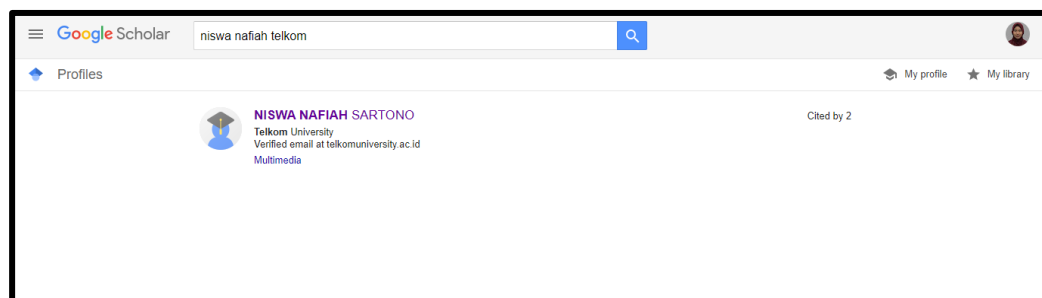
- Centang semua pilihan dan pilih **Hapus Akun**



- Jangan centang checkbox, lalu pilih **Batal** untuk menghapus akun



- Setelah salah satu akun terhapus maka akun yang tersisa hanya akun utama



6. Masalah Google Scholar: Akun Jurnal

Akun jurnal merupakan akun non human yang berisikan kumpulan artikel - artikel jurnal. Akun jurnal ini diharuskan dinonaktifkan ketika masa penilaian Webometrics, jika akun jurnal masih aktif ketika periode penilaian maka Universitas bisa diblokir dan tidak dapat mengikuti periode penilaian selama satu tahun. Berikut adalah beberapa akun jurnal di Telkom University:

Nama Jurnal	Email	Link
Jurnal Manajemen Indonesia (JMI)	ijm.telkomuniversity@gmail.com	https://scholar.google.co.id/citations?user=fXrFIS0AAAAJ&hl=en
Demandia : Jurnal Desain Komunikasi Visual,	demandia@telkomuniversity.ac.id	https://scholar.google.co.id/citations?user=Z4J2kfcAAAAJ&hl=id

Manajemen Desain, dan Periklanan		
Idealog: Ide dan Dialog Desain Indonesia	idealog@telkomuniversity.ac.id	https://scholar.google.com/citations?user=VLvrwf4AAAAJ&hl=id&authuser=1
Jurnal Ilmiah Lingkar Studi Komunikasi (LISKI)	liski@telkomuniversity.ac.id	https://scholar.google.co.id/citations?user=LXYyug4AAAAJ&hl=id
IJAIT (International Journal of Applied Information Technology)	ijait@tass.telkomuniversity.ac.id	https://scholar.google.co.id/citations?user=MdPf_O8AAAAJ
Jurnal Elektro dan Telekomunikasi Terapan (e-Journal)	jett@telkomuniversity.ac.id	https://scholar.google.com/citations?user=jvB9Ku4AAAAJ&hl=en
Jurnal Rekayasa Sistem & Industri (JRSI)	infojrsi@telkomuniversity.ac.id	https://scholar.google.com/citations?user=FVsHeBsAAAAJ&hl=en
TEKTRIKA - Jurnal Penelitian dan Pengembangan Telekomunikasi, Kendali, Komputer, Elektrik, dan Elektronika	tetrika@telkomuniversity.ac.id	https://scholar.google.co.id/citations?user=t4vc5nUAAAAJ&hl=en&authuser=1
JURNAL RUPA	jurnalrupa@telkomuniversity.ac.id	https://scholar.google.com/citations?user=L34LIWcAAAAJ&hl=en&authuser=2
JAF (Jurnal of Accounting and Finance)	jaf@telkomuniversity.ac.id	https://scholar.google.com/citations?hl=en&user=L4xdsx0AAAAJ
JTIM - Jurnal Teknologi Informasi & Manajemen	jtim@telkomuniversity.ac.id	https://scholar.google.com/citations?user=jYvE6KMAAAAAJ&hl=en

Business Journal : Jurnal Bisnis Dan Sosial	businessjournal@telkomuniversity.ac.id	https://scholar.google.co.id/citations?hl=en&user=wmlQJ_0AAA_AJ
IJoICT (International Journal on Information and Communication Technology)	indojc@telkomuniversity.ac.id	https://scholar.google.com/citations?user=73MszfEAAAAJ
Kalatanda : Jurnal Desain Grafis dan Media Kreatif	kalatanda@telkomuniversity.ac.id	https://scholar.google.com/citations?hl=en&user=c8noQ98AAAAJ&view_op=list_works&gmla=AJ_sN-F5py-fS2TZVP_hHmpH0IKm52FcSRPeXVmYahjxfoRBSM5RIsXbCF0GUDcbv_e7dC3x9QsGG0GRli61yKBswVnPcmI7Jd0ZbAYptHVmW6tnTsYTo-vg
JMECS (Journal of Measurements, Electronics, Communications, and Systems)	redaksijmesc@telkomuniversity.ac.id	https://scholar.google.com/citations?hl=en&user=yMprt8IAAAAJ&view_op=list_works&citft=2&citft=3&email_for_op=erfansyah.yudhi%40gmail.com&gmla=AJ_sN-F4U6_9CgBR_oyeEmxB-V4Vr-NpBPXEtVPJnY794ggaAMIOpUN_sRAvfkiXjAVRRMP-MlCrPI9eKa1icouG-wruBpIQ3CeEij0Sj60ajeXewQ031Kp2dU_38Zh9zd2oPPxvJ2GcbBmH-WY2MZXKG8EBTJziYaDx5PMvgc3Ekl8lvsnl9bre-Ns42OQN5_TAXopUEKs7DLgpBggyGzbdIAyK0PdNk4Hn016tf_65LdtJTXyZFCpvzvvh1Zmzbo422vbd32W6YON
Charity: Jurnal Pengabdian Masyarakat	charity@telkomuniversity.ac.id	https://scholar.google.com/citations?hl=en&view_op=list_works&gmla=AJ_sN-F6ne8mwg0iQQbx-

		IWZlhXWmuNdx-a88wn8VG9L9areel0nLkJaqjc0J-OphAkci4wYQiYkKAycaWatgEOGASFH8HPsiaQ&user=gZ7vPzUAAAJ
Journal of Data Science and Its Applications (JDSA)	jdsa@telkomuniversiti.ac.id	https://scholar.google.com/citations?pli=1&authuser=6&user=Yy3LvAAAAAJ
APWIMOB	Non verified email (https://apwimob.org/)	https://scholar.google.com/citations?hl=en&user=Zf04b6wAAAAAJ

Jika ada pertanyaan lebih lanjut, dapat menghubungi kami di

- Dhea Ardina (0812 8005 5703)
- Niswa Nafiah S (0852 2749 7081)
- Fristia Nopano (0851 5718 7792)

Dapat juga mengirimkan ticketing pada link berikut:

- <https://situ-sis.telkomuniversity.ac.id/service-desk>